

**Zpráva o činnosti v rámci veřejné zakázky
„Podpora kongresového turismu v Praze“**

Ing. Michaela Smetanová
Head of Business Events, Prague Convention Bureau



PŘEHLED AKTIVIT PCB 07/2022-05/2024





16 veletrhů & B2B akcí
463 one-to-one schůzek





8 fam tripů

pro 66 nákupčích





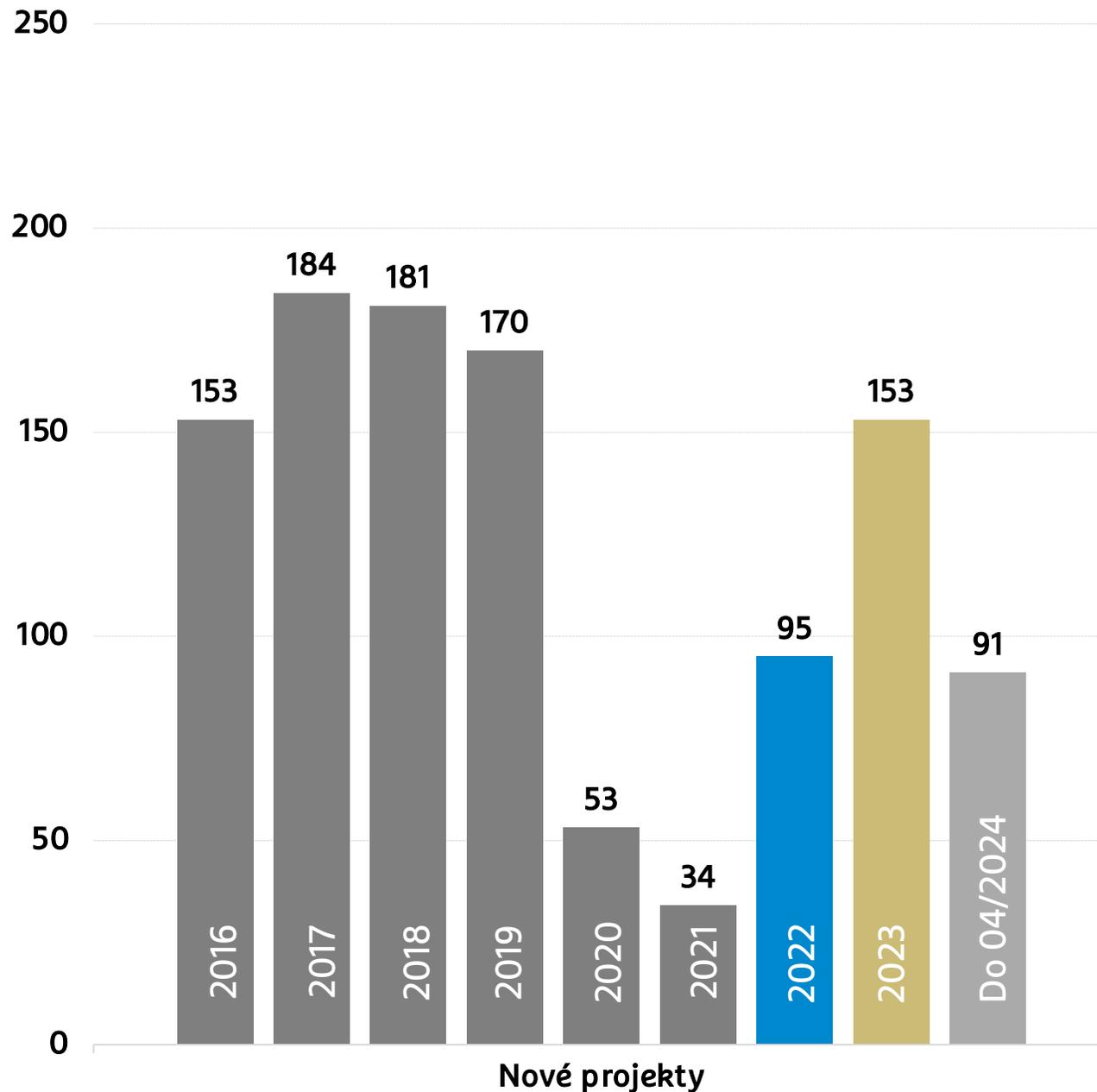
4 press tripy

pro 17 novinářů



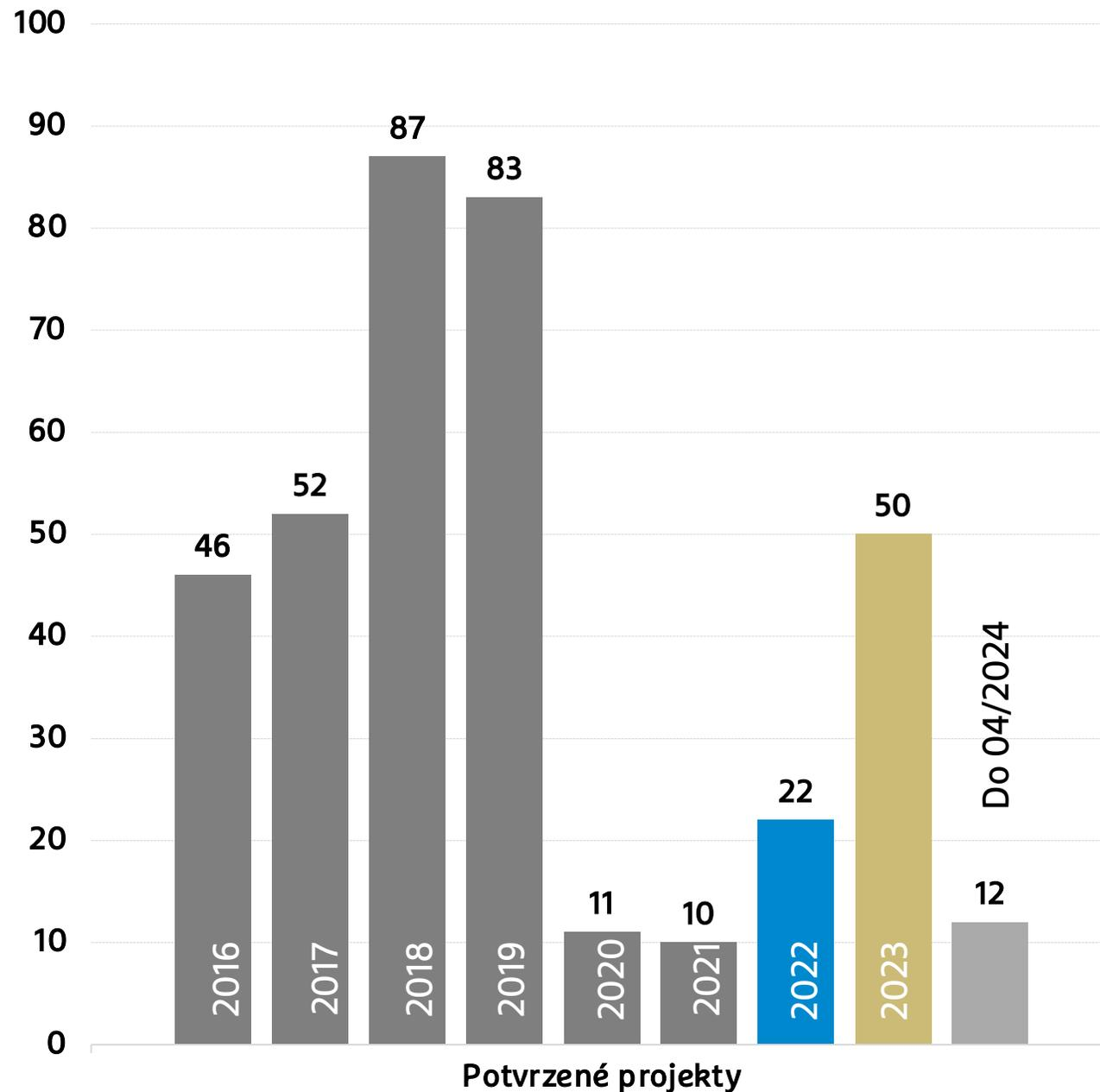
Výsledky aktivit PCB za období 07/2022-04/2024

293 nových projektů



Výsledky aktivit PCB za období 07/2022-04/2024

77 potvrzených projektů

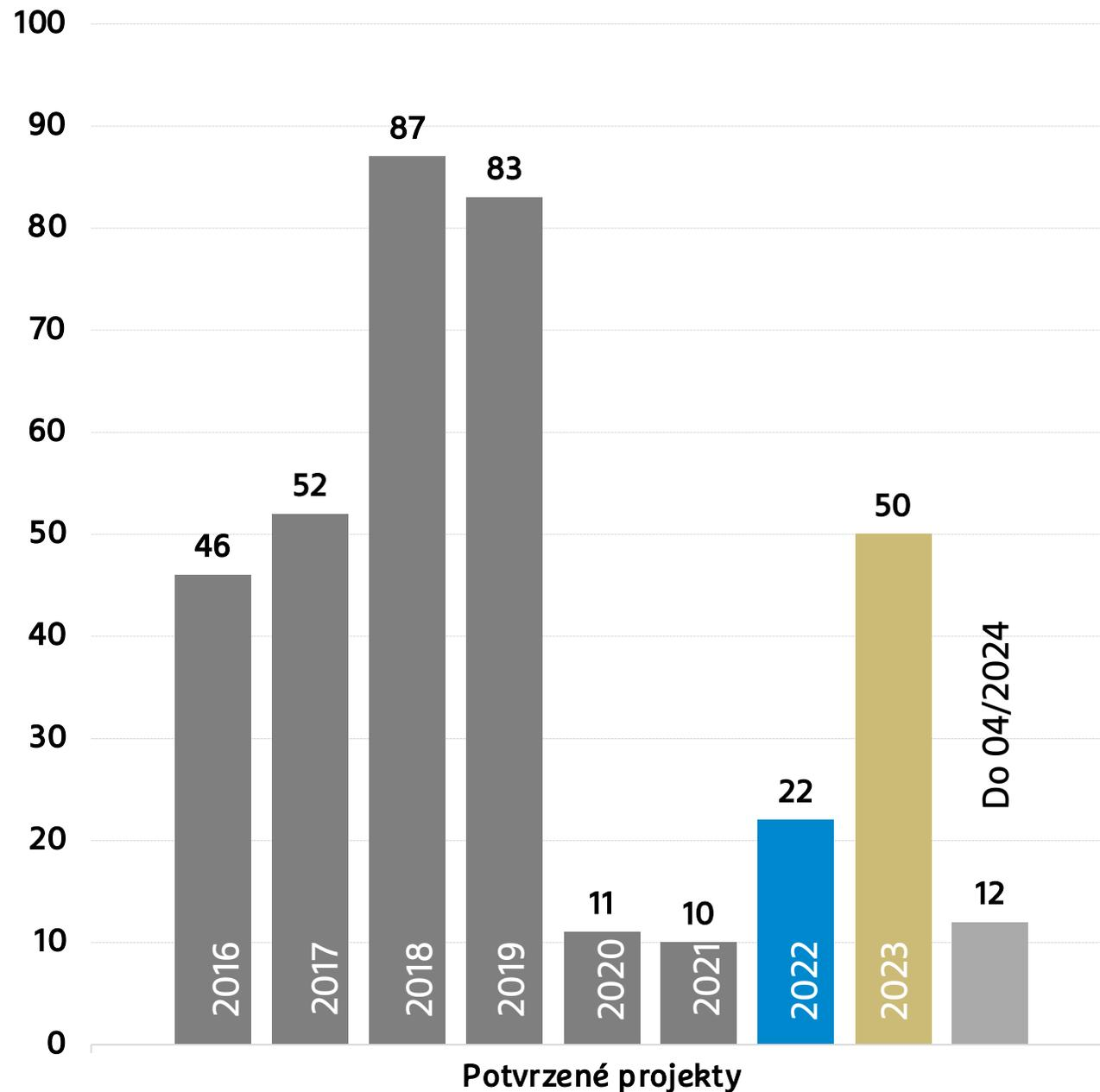


Výsledky aktivit PCB za období 07/2022-04/2024

45 406 účastníků

160 939 přenocování

➔ 8 046 950 Kč city tax





IUPAC General Assembly & World Chemistry Congress

International Union of Pure and Applied Chemistry

Rok konání: 2029

Očekávaná účast: 3 500 pax



Congress of the European Society of Clinical Nutrition and Metabolism – ESPEN 2025

European Society for Clinical Nutrition and Metabolism

Rok konání: 2025

Očekávaná účast: 3 500 pax



OSA Laser Congress 2025

The Optical Society – OSA

Rok konání: 2025

Očekávaná účast: 500 pax



International Conference on Multiscale Materials Modeling – MMM 2025

Rok konání: 2025

Očekávaná účast: 500 pax

VYBRANÉ KANDIDATURY

06/2022-
04/2024



PR A MARKETINGOVÁ
KOMUNIKACE



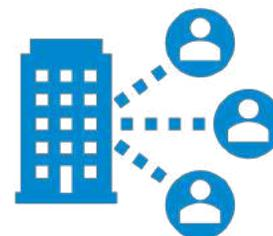
KONZULTAČNÍ ČINNOST,
ADMINISTRATIVNÍ
PODPORA



VZDĚLÁVÁNÍ,
SPOLUPRÁCE S
UNIVERZITAMI



AMBASSADOR PROGRAM



SBĚR STATISTIK


DALŠÍ AKTIVITY

06/2022-
04/2024





Vzdělávací akce a prezentace






Kongresové statistiky

Praha
2023

Wow
Prague
Convention
Bureau

Kongresové statistiky Praha 2023



691 tisíc
delegátů

Celkem do Prahy zavítalo 691 103 osob, což odpovídá 97 % účasti na akcích v rekordním roce 2019.

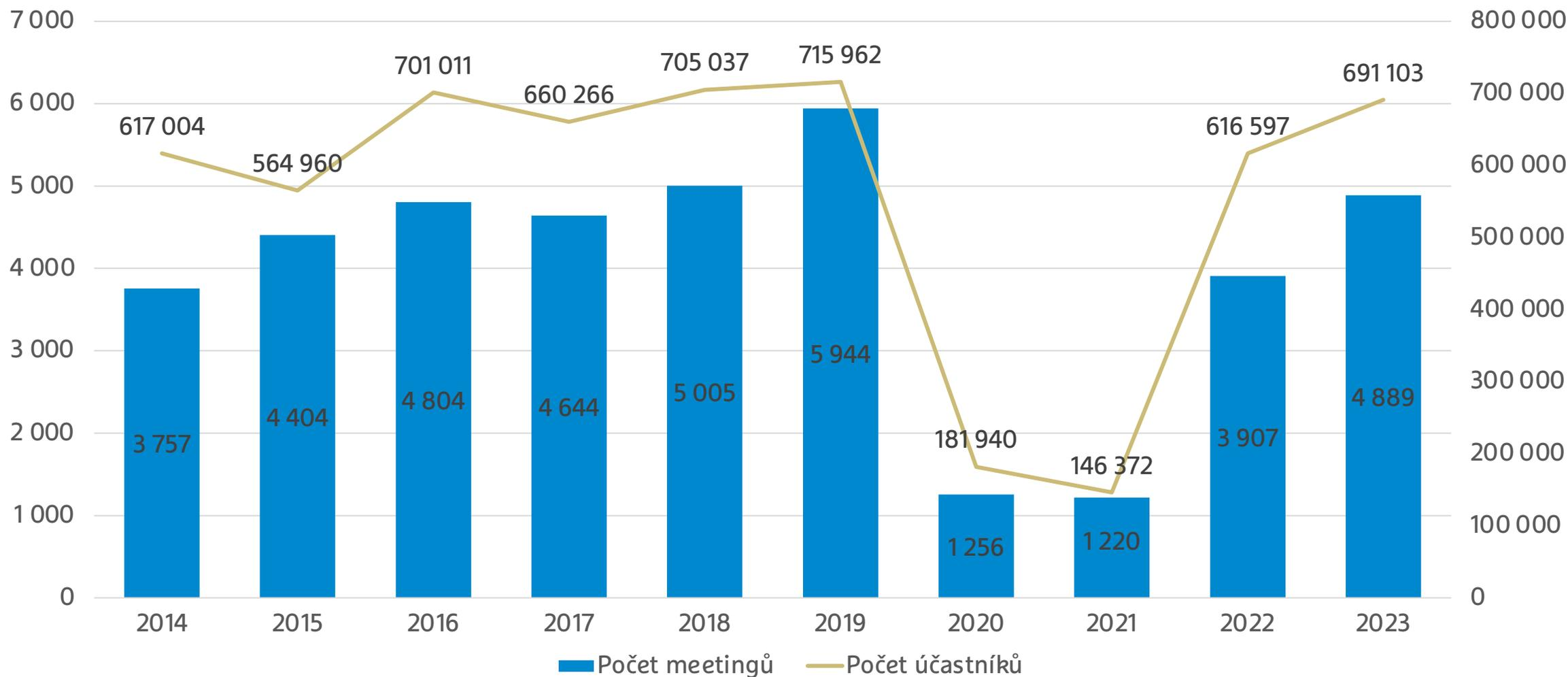


Praha hostila 4 889 akcí, což je oproti rekordnímu roku 2019 zhruba 82 %.

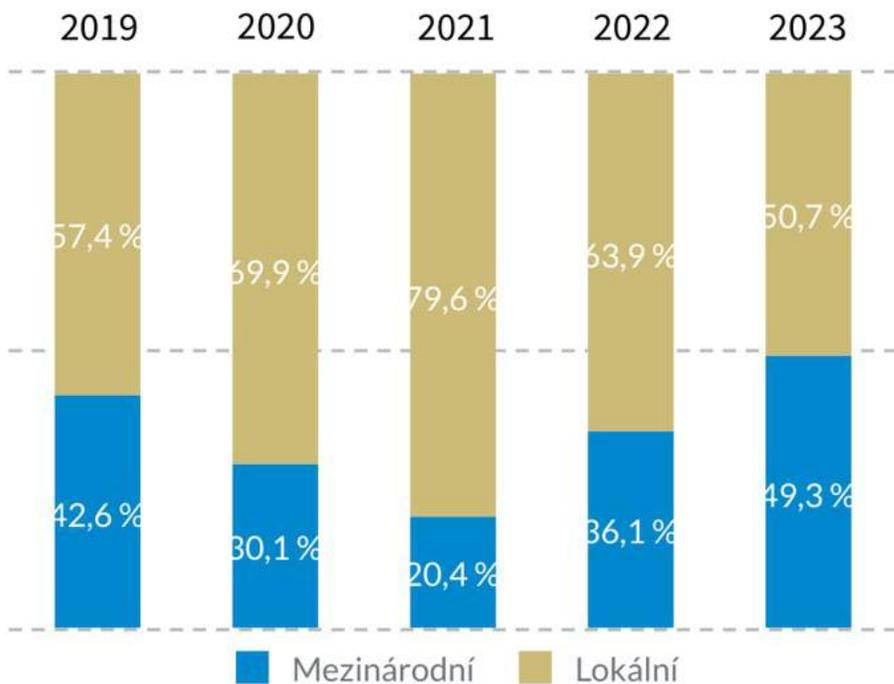
4,8 tisíce akcí

Kongresové statistiky Praha

Dlouhodobý vývoj 2014-2023



Kongresové statistiky Praha 2023



Mezinárodní vs.
lokální akce

Zahraniční
zdrojové trhy



1

USA

2

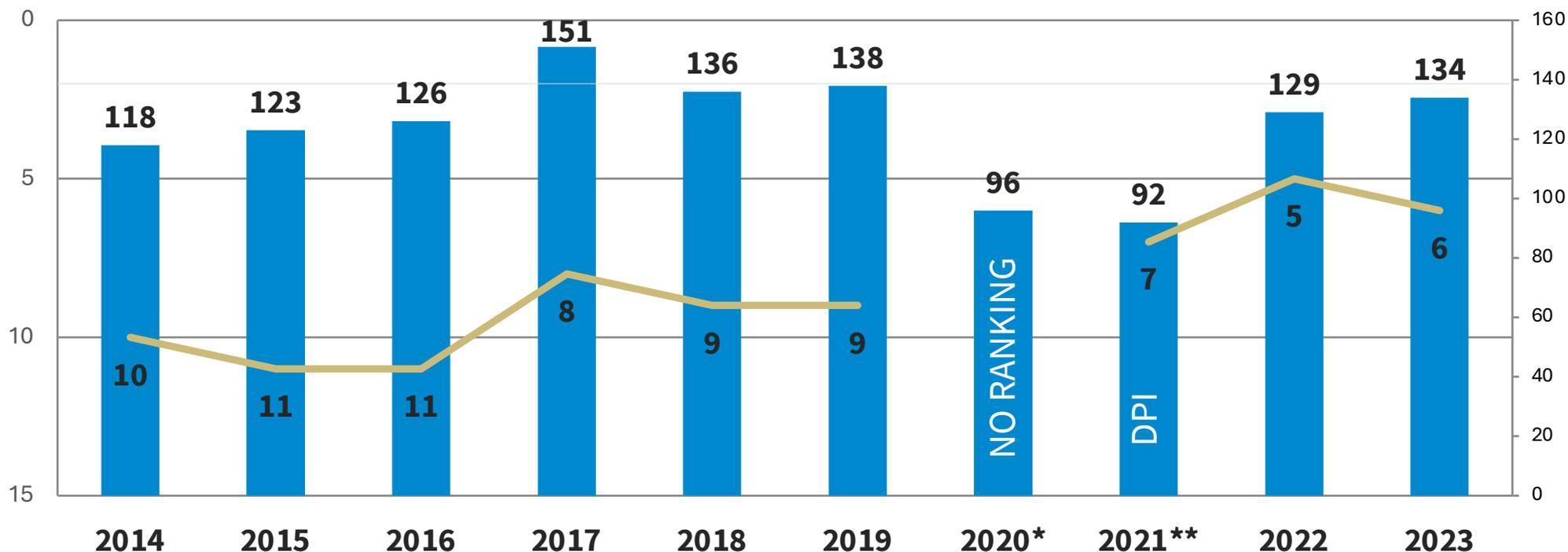
Velká Británie

3

Německo

Praha v globálním srovnání

ICCA Ranking 2014-2023



* V roce 2020 nebyl z důvodu COVID-19 žebříček sestavován

** Pro rok 2021 ICCA vytvořila tzv. **Destination Performance Index (DPI)**, který vyzdvihuje destinace jež dokázali i přes nepříznivou situaci s COVID-19 udržet původně získané kongresy a uskutečnit je ve virtuální či hybridní variantě.

Praha v globálním srovnání

ICCA Ranking 2023

I přes to, že Praha ještě nedosáhla na výsledky z rekordního roku 2019, v mezinárodním porovnání obhájila svou pozici.



Podle žebříčku Mezinárodní kongresové asociace ICCA je šestou nejžádanější kongresovou destinací světa.

Rank	City	Country/Territory	#Meetings In-person 2023
1	Paris	France	156
2	Singapore	Singapore	152
3	Lisbon	Portugal	151
4	Vienna	Austria	141
5	Barcelona	Spain	139
6	Prague	Czech Republic	134
7	Rome	Italy	119
8	Madrid	Spain	109
9	Dublin	Ireland	104
10	Seoul	Republic of Korea	103
11	London	United Kingdom	99
12	Berlin	Germany	97
13	Tokyo	Japan	91
14	Buenos Aires	Argentina	90
15	Athens	Greece	88
15	Bangkok	Thailand	88

DĚKUJI VÁM ZA POZORNOST!



Ing. Michaela Smetanová

**Head of Business Events
Prague Convention Bureau**

michaela.smetanova@pragueconvention.cz